

スマホ連携アプリ



まるわかり BOOK

「EV PRO」は、イーグルビジョンとの連携で、スコア管理だけでなく、ピンポジの転送やコースレイアウトを表示します。また、別組でプレイする仲間のスコアをリアルタイムで見ながらプレイするライブコンペなど、ゴルフを楽しむ機能が満載です。お手元のスマホにインストールして是非ご利用ください。

1.ダウンロード

EV PROをスマホにダウンロードします。



EV PRO  で検索




注)EVPROが新しくなりました。

旧バージョンをご利用の方はアップデートを行ってください。

2.データ移行

以前のバージョンをご利用の場合、
ラウンド履歴のデータ移行を行ってください。

操作方法は画面に従って行ってください。



※データの移行には時間がかかります。※データ量が多い場合がございますので、wi-fi環境下での移行をお勧めします。

3. 初期設定

ご利用にはユーザー登録が必要です。

※これまでEV PROをご利用だった方も、今回初めてEV PROをご利用の方も、新規ユーザー登録が必要となります。

- ①EV PROを起動して、新規ユーザー登録をクリックします
- ②メールアドレスを入力します。
- ③届いたメールに沿って、ユーザー登録を完了します。
- ④ログインします。
- ⑤2段階認証の認証コードを入力します。



入力したメールアドレスに「認証コード」が送信されます。
メールを確認して入力してください。

注)

- ①本アプリからのメールは「evpro-w.eaglevision.jp」で送信します。
受信制限の設定については、ご契約の携帯電話の店舗へお問合せください。
- ②メールが受信できない場合、迷惑メールに仕分けされていないかご確認ください。

4.ペアリング(連携)設定

※Androidスマホをご利用の方:●「位置情報」(スマホ本体とアプリEVPROの位置情報の設定)をON(有効)にしてください。(Android OS11以前の
場合はお試しください。)●「バッテリーの最適化をしない」に設定してください。注)ペアリングが設定できない場合、スマホの再起動もお試しください。

スマホとイーグルビジョンをペアリング(連携)します。



《イーグルビジョンの電源をONにして、スマホのBluetoothをONの状態にします。》



5.ラウンド開始

本体を起動して、ティーイングエリアへ移動します。

①イーグルビジョン起動

②ティーイングエリアへ

③イーグルビジョンが
スタートホール検出後に


④自動表示で
ナビスタート



ティーイング
エリアへ移動



ラウンドを選択



6.ピンポジデータの取得

EV PROはピンポジ君のピンポジデータをダウンロードして、イーグルビジョンに転送します。



ピンポジ君とは



毎日変わるピン位置情報を
イーグルビジョンに
ダウンロードできるサービス

EAGLE VISIONシリーズ全ての機種に対応しています。

スマホ連携アプリ「EV PRO※1」や
PCアプリ「EVステーション※2」でダウンロードできます。

ピンポジ君対応コース

ピンポジ君対応ゴルフ場は
こちらでご確認ください。

www.eaglevision.jp/pinposition/



※1:スマホアプリ対応モデルに限りします。

※2:EVステーション動作環境:Windows8/10/11 (Mac未対応)

ピンポジ君のダウンロードサービスはゴルフ場によって異なります。

ピンポジ君・EVステーションの詳細はホームページでお確かめください。





「ピンポジ君」対応コースでは、EV PROがピンポジ君を自動で受信し、イーグルビジョンに転送します。

ゴルフ場で

本製品とアプリを
起動します



注) アプリはスマホの画面に表示された状態としてください。
スリープしている場合、ピンポジは転送されません。

「ピンポジ君」自動受信・転送

本製品がゴルフ場を検出すると、EV PROが自動でピンポジデータを受信し、本製品に転送を始めます。

ピンポジ君対応コースは「ピンポジ君とは」のQRコードでご確認ください。




ピンポジデータを自動転送

ティーイングエリアへ移動

イーグルビジョンにピンポジ使用の確認が表示されます。

ピンポジの転送が始まらない場合は、
[ピンポジ送信]を実行してください。



ピンポジ君未対応コース

ピンポジ君未対応のコースは、
手動でピンポジを入力します。

ピンまでの残り距離「P表示」に切り替える事ができます。

ゴルフ場で

本製品とアプリを
起動します

EAGLE VISION

本体



ピンポジ設定をタップ

ゴルフ場データをダウンロードして
ピンポジを手入力します。



ピンシートを参考にピン位置を画面タップで入力



ピンポジ入力後、
[<]をタップで
データ転送します



ティーイングエリアへ移動

イーグルビジョンにピンポジ使用の確認が表示されます。

7.スコア

スコア入力機能を搭載しているイーグルビジョンは、EV PROとスコアデータが連携します。



スコア詳細で
プレイの詳細も
記録できます。



スコア詳細

本体スコア画面



(写真:NEXT2)



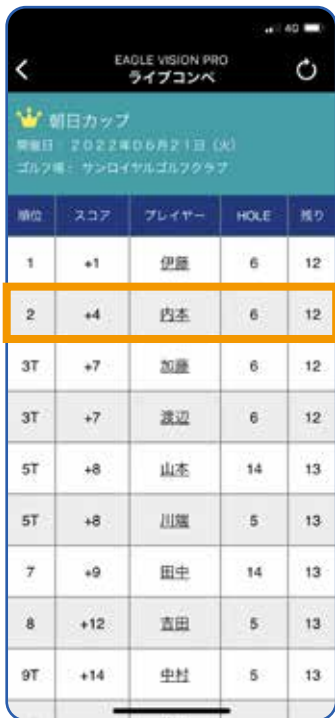
表示切替



スコア連携は2人目、3人目、4人目とスコアカードの位置で連携します。EV PROでは漢字での名前入力が可能ですが、イーグルビジョンのスコアカードの名前は機種ごとの入力方法によります。

8. ライブコンペ

ライブコンペは、プレイ中に別の組のスコアをリアルタイムで閲覧できます。



順位	スコア	プレイヤー	HOLE	残り
1	+1	伊藤	6	12
2	+4	内本	6	12
3T	+7	加藤	6	12
3T	+7	渡辺	6	12
5T	+8	山本	14	13
5T	+8	川端	5	13
7	+9	田中	14	13
8	+12	吉田	5	13
9T	+14	中村	5	13

名前をタップで詳細表示



Hole	1	2	3	4	5	6	7	8	9
Par	4	3	4	4	5	4	5	6	3
Score	5	3	5	5	5	5	-	-	-

Total 28



ライブコンペ

ラウンド中に、
このマークをタップすると
ライブコンペを閲覧できます。

ライブコンペの詳しい操作方法は
ホームページをご覧ください。

動画は
こちら



9. スコア転送: ラウンド終了時に

ラウンド終了時に電源を切るとスコア転送を行うことができます。

1. 最終ホールを入力



2. ラウンド終了



3. 電源OFF



4. スコア転送中



5. 同期中



転送完了

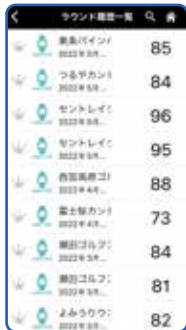
10. スコア転送: ご自宅に戻ってから

ラウンド終了時にスコア転送を行わなかった場合、自宅でスコア転送を行うことができます。

1. ラウンド履歴



2. ラウンド履歴一覧



3. 電源ON



4. 起動



5. 同期中



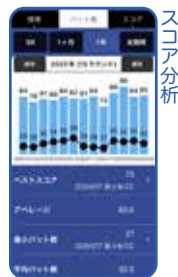
転送完了

更に詳しい取扱方法は、ホームページをご覧ください。



11. ラウンド履歴と分析

ラウンドの結果を管理・分析できます。



スコア履歴

<西宮高麗 GC…青

スコア履歴スコア履歴

H	F	内本	18H	90分	18分	90分
イン						
10	5	7	2	5	10	7
11	4	6	2	5	7	5
12	3	4	2	4	4	4
13	4	4	2	4	9	7
14	5	5	2	8	11	6
15	4	1	6	7	6	
16	3	4	2	6	6	5
17	4	4	1	5	9	6
18	4	6	3	6	7	5
合計	44	77	49	70	51	
アウト						
1	4	4	1	4	10	6
2	3	4	3	4	6	7
3	5	1	8	8	8	
4	4	1	6	10	5	
5	5	3	5	5	4	
6	5	2	5	7	6	
7	5	2	6	7	8	
8	6	2	5	8	6	
9	6	3	5	8	5	
合計	44	18	48	69	55	
スコア	72	88	38	97	139	106

ライブコンペ履歴

スコア履歴

当日のスコアを閲覧できます。

当日の最長飛距離

移動距離表示
歩行距離とカート移動の距離

スコア詳細情報

スコアカードのスコア詳細で
入力した情報を表示

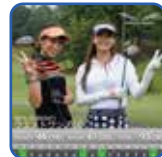


歩行と走行の移動軌跡

青)歩行移動表示
赤)走行移動表示



フォトスコア
写真とスコアを合成できます。



レイアウトログ

各ホールのレイアウトとショット位置、飛距離を表示します。(飛距離表示はショット時に地点登録が必要で)

EV PROの更に
詳しい取扱方法は、
右のQRコードより
ご確認ください。



※QRコードの読み込み方法は、
お持ちのスマートフォンのマニュアル等で確認ください。

詳細仕様

※EV端末と連携する場合、Bluetooth4.0以上が必要です。
通信:3G以降の通信モジュールを内蔵した端末

【App Store】

【Google play】

対応OS:iOS 13以降

記憶領域:内部ストレージ 記憶領域:外部または内部ストレージ
表示解像度:1480x720pixel以上

イーグルビジョン サポートセンター

お電話が繋がりにくい場合がございます。予めご了承ください。

フリーダイヤル:0120-83-1196

受付時間/平日10:00~17:00

(土日祝日、年末年始等、定休日を除く)

朝日ゴルフ株式会社

www.eaglevision.jp